創惟科技股份有限公司及子公司

合併財務報告暨會計師核閱報告

民國一〇九年及一〇八年第二季

公司地址:新北市新店區北新路三段205號13樓 電話:(02)8913-1888 目 錄

	項	目		 頁 次
一、封 面				1
二、目 錄				2
三、會計師核	閱報告書			3
四、合併資產	負債表			4
五、合併綜合	損益表			5
六、合併權益				6
七、合併現金				7
八、合併財務				
(一)公司	沿革			8
(二)通過	財務報告之日	期及程序		8
(三)新發	布及修訂準則	」及解釋之適用		8~9
(四)重大	會計政策之彙	:總說明		9~10
(五)重大	會計判斷、估	計及假設不確.	定性之主要來源	10
(六)重要	會計項目之談	〕明		11~27
(七)關係	人交易			27~28
(八)質押	之資產			28
(九)重大	或有負債及未	認列之合約承	诺	28~29
(十)重大	之災害損失			29
(十一)重	大之期後事項	Ĩ		29
(十二)其	他			29
(十三)附	註揭露事項			
1.	.重大交易事項	頁相關資訊		29~30
2.	.轉投資事業相	目關資訊		30
3,	.大陸投資資言	R		31
4	.主要股東資言	FL.		31
(十四)部				31



安侯建業解合會計師重務的 **KPMG**

台北市110615信義路5段7號68樓(台北101大樓) 68F, TAIPEI 101 TOWER, No. 7, Sec. 5, Xinyi Road, Taipei City 110615, Taiwan (R.O.C.)

Telephone 電話 + 886 (2) 8101 6666 Fax 傳真 + 886 (2) 8101 6667 Internet 網址 kpmg.com/tw

會計師核閱報告

創惟科技股份有限公司董事會 公鑒:

前言

創惟科技股份有限公司及其子公司民國一〇九年及一〇八年六月三十日之合併資產負債 表,與民國一〇九年及一〇八年四月一日至六月三十日及一〇九年及一〇八年一月一日至六月 三十日之合併綜合損益表,暨民國一〇九年及一〇八年一月一日至六月三十日之合併權益變動 表及合併現金流量表,以及合併財務報告附註(包括重大會計政策彙總),業經本會計師核閱竣 事。依證券發行人財務報告編製準則及金融監督管理委員會認可並發布生效之國際會計準則第 三十四號「期中財務報導」編製允當表達之合併財務報告係管理階層之責任,本會計師之責任 係依據核閱結果對合併財務報告作成結論。

範圍

除保留結論之基礎段所述者外,本會計師係依照審計準則公報第六十五號「財務報表之核 閱」執行核閱工作。核閱合併財務報告時所執行之程序包括查詢(主要向負責財務與會計事務之 人員查詢)、分析性程序及其他核閱程序。核閱工作之範圍明顯小於查核工作之範圍,因此本會 計師可能無法察覺所有可藉由查核工作辨認之重大事項,故無法表示查核意見。

保留結論之基礎

如合併財務報告附註四(二)所述,列入上開合併財務報告之部份非重要子公司,係依該等 被投資公司同期間未經會計師核閱之財務報告為依據,民國一〇九年及一〇八年六月三十日之 資產總額分別為77,616千元及58,793千元,分別占合併資產總額3%及2%;負債總額分別為 32,214千元及10,112千元,分別占合併負債總額之3.19%及0.97%;民國一〇九年及一〇八年四 月一日至六月三十日及一〇九年及一〇八年一月一日至六月三十日之綜合損益絕對值分別為 3,774千元、2,578千元、6,916千元及4,890千元,分別占合併綜合損益絕對值之3%、4%、4%及 6%。



KPMG

保留結論

依本會計師核閱結果,除保留結論之基礎段所述該等被投資公司財務報告倘經會計師核 閱,對合併財務報告可能有所調整之影響外,並未發現上開合併財務報告在所有重大方面有未 依照證券發行人財務報告編製準則及金融監督管理委員會認可並發布生效之國際會計準則第三 十四號「期中財務報導」編製,致無法允當表達創惟科技股份有限公司及其子公司民國一○九 年及一○八年六月三十日之合併財務狀況,與民國一○九年及一○八年四月一日至六月三十日 及一○九年及一○八年一月一日至六月三十日之合併財務績效暨民國一○九年及一○八年一月 一日至六月三十日之合併現金流量之情事。

安侯建業聯合會計師事務所

計 師:

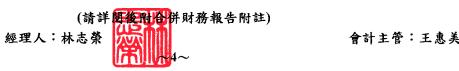
a al r.

證券主管機關 . 金管證六字第0940129108號 核准簽證文號 · 金管證審字第1010004977號 民 國 一○九 年 八 月 七 日

民國一〇九年及一〇八年六月 創惟科技殿份有限公司及子公司 民國一〇九年六月三十日 日本首連員債素 民國一〇九年六月三十日

單位:新台幣千元

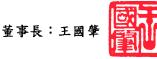
			109.6.30		108.12.31		108.6.30					109.6.30		108.12.31		108.6.30	
	資 <i>產</i> 流動資產:	金	額	%	金額	%	金額	%		負債及權益 流動負債:	金	_額	%	金額%	<u> </u>	金 額	%
1100	現金及約當現金(附註六(一))	\$	545,373	22	591,931	27	830,378	35	2100	短期借款(附註六(九)及八)	\$	500,000	21	275,000 1	2	397,000	17
1170	應收票據及帳款淨額(含關係人)(附註		323,227	13	253,272	12	256,556	11	2170	應付票據及帳款		240,378	10	169,833	8	156,880	7
	六(三)及七)								2201	應付薪資		107,087	4	126,173	6	94,741	4
130X	存貨淨額(附註六(四))		387,790	16	231,674	11	248,261	10	2216	應付股利(附註六(十三))		-	-	. .		211,879	9
1470	其他流動資產(附註六(八))		37,783	2	48,476	2	49,510	2	2399	應付費用及其他流動負債(附註六(十))		127,677	5	122,924	<u>6</u>	135,801	5
1476	其他金融資產-流動(附註八)		118,812	5	30,295	_1	265					975,142	40	<u> 693,930 3</u>	2_	996,301	_42
			1,412,985	_58	1,155,648	_53	1,384,970	58		非流動負債:							
	非流動資產:								2612	長期應付款項		-	-	9,249 -		18,498	1
1517	透過其他綜合損益按公允價值衡量之								2670	其他非流動負債(附註六(十))		35,454	_1	37,168	2_	28,745	<u> </u>
	金融資產-非流動(附註六(二))		7,541	-	7,429	-	8,507	-				35,454	1	46,417	2_	47,243	2
1600	不動產、廠房及設備(附註六(五)及八)	924,841	38	894,020	41	873,656	37		負債總計	1	,010,596		740,347 3	4	1,043,544	_44
1780	無形資産(附註六(七))		73,794	3	82,035	4	83,263	4		歸屬母公司業主之權益(附註六(十三)及							
1840	遞延所得稅資產		13,403	-	13,406	1	13,417	1		(十四)):							
1900	其他非流動資產(附註六(六)、(八)		21,606	1	22,139	<u> </u>	10,932	<u> </u>	3110	普通股股本		907,832	37	903,182 4	2	905,592	38
	及八)								3200	資本公積		246,054	10	256,715 1	2	246,314	10
			1,041,185	_42	1,019,029	47	989,775	42		保留盈餘:							
									3310	法定盈餘公積		119,821	5	100,193	4	100,193	4
									3320	特別盈餘公積		44,704	2	43,656	2	43,656	2
									3350	未分配盈餘		183,442	7	196,281	<u>9</u>	83,938	4
												347,967	14	340,1301	<u>5</u>	227,787	10
									3400	其他權益		(59,170)	_(2)	(66,597)(<u>3)</u>	(49,400)	<u>(2</u>)
									36XX	非控制權益		891		900 -		908	
										權益總計	1	,443,574	<u> </u>	1,434,330 6	6		<u> 56</u>
	資產總計	\$	2,454,170	<u>100</u>	2,174,677	<u>100</u>	2,374,745	<u>100</u>		負債及權益總計	\$ <u>2</u>	<u>,454,170</u>	<u>100</u>	2,174,677 10	<u>0</u> =	2,374,745	<u>100</u>





僅經核閱, 未做 設公認審計準則查核 創惟科抹股份有限公司及子公司 民國一〇九年及一〇八年四月一日至六月三十日及一一九年及一〇八年一月一日至六月三十日 單位:新台幣千元

108年4月至6月 109年1月至6月 109年4月至6月 108年1月至6月 % % % <u>%</u> 貊 貊 貊 æ 營業收入(附註六(十六)) 713,114 4000 100 465.667 100 1.252.226 100 870.372 100 _____50 5000 營業成本(附註六(四)及十二) 233,725 378,706 ____53 656,348 _52 442,325 51 營業毛利 _47 231,942 50 <u>595,878</u> <u>48</u> 334,408 428,047 49 營業費用(附註六(三)、(十一)、(十七)及十 二): 推銷費用 12,745 12,419 25,983 3 6100 2 3 2 24,767 34,302 管理費用 44,426 7 83,532 7 66,960 8 6200 6 研究發展費用 19 123,105 29 6300 135,407 26 271,560 22 248,260 6450 預期信用減損損失 527 <u>371</u> -__ 691 -157 ____ -193,105 27 170,197 36 381,766 31 340,144 40 營業淨利 141,303 14 214,112 17 87,903 9 20 61,745 营業外收入及支出: 7100 利息收入(附註六(十八)) 947 1,935 1 2,406 5,528 1 其他收入(附註六(十八)) 7010 392 640 773 1,142 _ 其他利益及損失(附註六(十九)) 3,707 7020 (7, 188)(4, 649)6,468 (1)1 1 財務成本 -7050 (805) <u>(1,171</u>) (1,581) -<u>(2,936</u>) --2 (3,051) 10,202 (6,654)(1)5,111 -2 7900 稅前淨利 134,649 19 66,856 16 211,061 17 98,105 11 7950 減:所得稅費用(附註六(十二)) 17,589 2 9,631 2 28,164 14,196 2 2 本期淨利 117,060 17 57,225 14 182,897 15 83,909 9 8300 其他綜合損益: 8310 不重分類至損益之項目 透過其他綜合損益按公允價值衡量之權益 _____2,126 ____ 8316 112 ---工具投資未實現評價損益 不重分類至損益之項目合計 2,126 ____ 112 -____ 後續可能重分類至損益之項目 8360 國外營運機構財務報表換算之兌換差額 8361 (469) _-255 (266) _-298 --後續可能重分類至損益之項目合計 -255 (469) (266)<u>298</u> ---8300 本期其他綜合損益(稅後淨額) <u>255</u> (154) 1<u>,657</u> <u>298</u> ---本期綜合損益總額 ____9 17 14 182,743 <u>15</u> 84,207 118,717 57,480 本期淨利(損)歸屬於: 母公司業主 182,906 83,916 9 8610 \$ 117,065 17 57,228 14 15 8620 非控制權益 (9) (5) (3) (7)---182,897 15 83,909 9 117,060 17 57,225 14 S 綜合損益總額歸屬於: 母公司業主 8710 \$ 118,722 17 57,483 14 182,752 15 84,214 9 非控制權益 8720 <u>(9</u>) (3) -(7) _-(5)-_15 84,207 9 118,717 182,743 17 57,480 <u>14</u> <u>0.93</u> 9750 <u>1.30</u> 0.64 2.04 基本每股盈餘(單位:新台幣元)(附註六(十 五)) 稀釋每股盈餘(單位:新台幣元)(附註六(十 9850 \$_ 1.31 0.63 2.00 0.92 五))





會計主管:王惠美



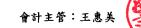


單位:新台幣千元

	歸屬於母公司業主之權益												
								其他權益項	ξ <u>Ε</u>				
					_		國外營運機	透過其他綜合損					
	** > 2 = 17		1	<u>保留</u>			構財務報表	益按公允價值衡	8 - 1		歸屬於母	1 h 1 m at 1	
	普通股 股 本	資本公積	法定盈 餘公積	特別盈 餘公積	未分配 盈 餘	合 計	换算之兑换 差 額	量之權益工具投 資 <u>利益(損失)</u>	員工未 賺得酬勞	合計	公司業主 權益總計	非控制 權 益	權益總額
民國一〇八年一月一日餘額	\$ 905,992	247,654	75,667	5,391	275,365	356,423	(3,934)	(39,722)	(11,964)	(55,620)	1,454,449	915	1,455,364
本期淨利	-	-		-	83,916	83,916	-	-	-	-	83,916	(7)	83,909
本期其他綜合損益						<u> </u>	298			298	298		298
本期綜合損益總額					83,916	83,916	298			298	84,214		84,207
盈餘指撥及分配:													
提列法定盈餘公積	-	-	24,526	-	(24,526)	-	-	-	-	-	-	-	-
提列特别盈餘公積	-	-	-	38,265	(38,265)	-	-	-	-	-	-	-	-
普通股現金股利	-	-	-	-	(211,879)	(211,879)	-	-	-	-	(211,879)	-	(211,879)
其他資本公積變動:													
处分透过其他综合损益按公允价值衡量之权益	-	-	-	-	(673)	(673)	-	673	-	673	-	-	-
工具													
員工限制型股票收回註銷	(400)	(1,340)	-	-	-	-	-	-	1,740	1,740	-	-	-
股份基礎給付之酬勞成本									3,509	3,509	3,509		3,509
民國一〇八年六月三十日餘額	\$ <u>905,592</u>	246,314	100,193	43,656	83,938	227,787	(3,636)	<u>(39,049</u>)	<u>(6,715</u>)	<u>(49,400</u>)	1,330,293	908	1,331,201
民國一〇九年一月一日餘額	\$ <u>903,182</u>	256,715	100,193	43,656	196,281	340,130	(4,577)	(40,126)	<u>(21,894</u>)	(66,597)	1,433,430	900	1,434,330
本期淨利	~	-	-	-	182,906	182,906	-	-	-	-	182,906	(9)	182,897
本期其他綜合損益							(266)	112		(154)	(154)		(154)
本期綜合損益總額				<u>-</u>	182,906	182,906	(266)	112		<u>(154</u>)	182,752	(9)	182,743
盈餘指撥及分配:													
提列法定盈餘公積	-	-	19,628	-	(19,628)	-	-	-	-	-	-	-	-
提列特別盈餘公積	-	-	-	1,048	(1,048)	-	-	-	-	-	-	-	-
普通股現金股利	-	(4,489)	-	-	(175,069)	(175,069)	-	-	-	-	(179,558)	-	(179,558)
其他資本公積變動:													
員工限制型股票發行新股	5,000	(5,000)	-	-	-	-	-	-	-	-	-	-	-
員工限制型股票收回註銷	(350)	(1,172)	-	-	-	-	-	-	1,522	1,522	-	-	-
股份基礎給付之酬勞成本		·	<u> </u>	_		<u>-</u>			6,059	6,059	6,059		6,059
民國一〇九年六月三十日餘額	\$ <u>907,832</u>	246,054	119,821	44,704	183,442	347,967	(4,843)	(40,014)	(14,313)	<u>(59,170</u>)	1,442,683	891	1,443,574









單位:新台幣千元

营業活動之現金流量:	_109-	年1月至6月	108年1月至6月
本期稅前淨利	\$	211,061	98,105
調整項目:	Ψ	211,001	90,105
收益費損項目			
折舊及攤銷費用		38,604	33,505
預期信用減損損失		691	157
備抵存貨及呆滯提列數(迴轉利益)		(5,171)	
利息費用		1,581	2,936
利息收入		(2,406)	
股份基礎給付酬勞成本		6,059	3,509
處分透過其他綜合損益按公允價值衡量之金融資產之利益		0,055	(153)
報廢不動產、廠房及設備損失		- 60	27
收益費損項目合計		39,418	35,960
與營業活動相關之資產/負債變動數:			
無收票據及帳款		(70 (46)	(22,175)
存貨		(70,646)	
任 g 其他流動資產		(150,945)	
		10,903	(709)
應付票據及帳款		70,545	(41,210)
應付費用及其他流動負債		(17,767)	
净確定福利負債		(829)	
與營業活動相關之資產及負債之淨變動合計		(158,739)	
調整項目合計		(119,321)	
管運產生之現金流入 11.10000000000000000000000000000000000		91,740	95,159
收取之利息		2,556	7,026
支付之利息		(1,642)	(3,284)
支付之所得稅		(25,512)	<u>(5,979</u>)
营業活動之淨現金流入	. <u></u>	67,142	92,922
投資活動之現金流量:			
處分透過其他綜合損益按公允價值衡量之金融資產		-	299
取得不動產、廠房及設備		(57,104)	(26,206)
其他金融資產增加		(88,667)	-
無形資產及其他非流動資產增加		(2,176)	(408)
其他非流動負債減少		(9,249)	
投資活動之淨現金流出		(157,196)	(26,315)
籌資活動之現金流量:			
短期借款增加(減少)		225,000	(100,000)
償還長期借款		-	(196,229)
租賃本金償還		(1,674)	(1,579)
發放現金股利		(179,558)	
籌資活動之淨現金流入(出)		43,768	(297,808)
匯率變動對現金及約當現金之影響		(272)	291
本期現金及約當現金減少數		(46,558)	(230,910)
期初現金及約當現金餘額		591,931	1,061,288
期末現金及約當現金餘額	\$	545,373	830,378
(請詳閱後附合併具務報告附註)	 計主管	:王惠美	







僅經核閱,未依一般公認審計準則查核

創惟科技股份有限公司及子公司

合併財務報告附註

民國一〇九年及一〇八年第二季

(除另有註明者外,所有金額均以新台幣千元為單位)

一、公司沿革

創惟科技股份有限公司(以下稱「本公司」)於民國八十六年四月二日奉經濟部核准設 立,民國八十八年七月公開發行,民國九十年五月於櫃檯買賣中心掛牌交易,註冊地址為 新北市新店區北新路三段205號13樓。本合併財務報告之組成包括本公司及本公司之子公 司(以下併稱「合併公司」)及合併公司對關聯企業之權益。合併公司主要營業項目為積體 電路、半導體、數位通訊產品、電腦週邊設備及相關產品之設計、製造、測試與買賣、電 腦程式設計及與前各項產品之代理及有關進出口等業務。

二、通過財務報告之日期及程序

本合併財務報告已於民國一〇九年八月七日經董事會通過發布。

- 三、新發布及修訂準則及解釋之適用
 - (一)已採用金融監督管理委員會認可之新發布及修訂後準則及解釋之影響

合併公司自民國一○九年起全面採用經金融監督管理委員會(以下簡稱金管會) 認可並於民國一○九年生效之國際財務報導準則編製合併財務報告。相關新發布、修 正及修訂之準則及解釋彙列如下:

國際會計準則

	理事會發布
新發布/修正/修訂準則及解釋	之生效日
國際財務報導準則第3號之修正「業務之定義」	2020年1月1日
國際財務報導準則第9號、國際會計準則第39號及國際財務報 準則第7號之修正「利率指標變革」	導 2020年1月1日
國際會計準則第1號及國際會計準則第8號之修正「重大之定義」	2020年1月1日
國際財務報導準則第16號之修正「新型冠狀病毒肺炎相關租金 減讓」	2020年6月1日
人从八月抓从海田上出就切可力因败时改却道准则,收了办法	社人份时政却止决士

合併公司評估適用上述新認可之國際財務報導準則,將不致對合併財務報告造成 重大變動。

(二)金管會尚未認可之新發布及修訂準則及解釋

下表彙列國際會計準則理事會(以下簡稱理事會)已發布及修訂但尚未經金管會 認可之準則及解釋:

理事會發布

新發布/修正/修訂準則及解釋	之生效日
國際財務報導準則第10號及國際會計準則第28號之修正「投資 者與其關聯企業或合資間之資產出售或投入」	尚待理事會決 定
國際財務報導準則第17號「保險合約」	2023年1月1日
國際會計準則第1號之修正「將負債分類為流動或非流動」	2023年1月1日
國際會計準則第16號之修正「不動產、廠房及設備—達到預定 使用狀態前之價款」	2022年1月1日
國際會計準則第37號之修正「虧損性合約-履行合約之成本」	2022年1月1日
國際財務報導準則2018-2020週期之年度改善	2022年1月1日
國際財務報導準則第17號之修正「保險合約」	2023年1月1日
對合併公司可能攸關者如下:	

發布日	新發布或修訂準則	主要修訂內容
2020.1.23	國際會計準則第1號之修正	修正條文係為提升準則應用之一致
	「將負債分類為流動或非流	性,以協助企業判定不確定清償日之
	動」	債務或其他負債於資產負債表究竟應
		分類為流動(於或可能於一年內到期
		者〕或非流動。
		修正條文亦闡明企業可能以轉換為權
		益來清償之債務之分類規定。

合併公司現正持續評估上述準則及解釋對合併公司財務狀況與經營結果之影響, 相關影響待評估完成時予以揭露。

四、重大會計政策之彙總說明

(一)遵循聲明

本合併財務報告係依照證券發行人財務報告編製準則(以下簡稱「編製準則」)及 金管會認可並發布生效之國際會計準則第三十四號「期中財務報導」編製。本合併財 務報告未包括依照金管會認可並發布生效之國際財務報導準則、國際會計準則、解釋 及解釋公告(以下簡稱「金管會認可之國際財務報導準則」)所編製之整份年度合併財 務報告應揭露之全部必要資訊。

除下列所述外,本合併財務報告所採用之重大會計政策與民國一〇八年度合併財 務報告相同,相關資訊請參閱民國一〇八年度合併財務報告附註四。 (二)合併基礎

列入本合併財務報告之子公司包含:

投資公 所持股權百分比 109.6.30 108.12.31 108.6.30 司名稱 子公司名稱 說明 業務性質 本公司 Genesys Logic America, Inc. 負責美國地區之行銷及配 100 % 100 % 100 % 註1 (GLA) 合本公司產品之開發研究 本公司 Eclat Holding Ltd. (Eclat) 負責海外轉投資業務 100 % 100 % 100 % 11 88.32 % 88.32 % 88.32 % 本公司 崴懋科技股份有限公司 負責產品研發及銷售 " (崴懋科技) 100 % 100 % 100 % 本公司 博惟科技股份有限公司 負責產品研發及銷售 11 (博惟科技)

註1:係非重要子公司,其財務報告未經會計師核閱。

(三)員工福利

期中期間之確定福利計畫退休金係採用前一年度報導日依精算決定退休金成本 率,以年初至當期期末為基礎計算,並針對該報導日後之重大市場波動,及重大縮 減、清償或其他重大一次性事項加以調整。

(四)所得稅

合併公司係依國際會計準則公報第三十四號「期中財務報導」第B12段規定衡量 及揭露期中期間之所得稅費用。

所得稅費用係以期中報導期間之稅前淨利乘以管理階層對於全年度預計有效稅率 之最佳估計衡量,並全數認列為當期所得稅費用。

所得稅費用直接認列於權益項目或其他綜合損益項目者,係就相關資產及負債於 財務報導目的之帳面金額與其課稅基礎之暫時性差異,以預期實現或清償時之適用稅 率予以衡量。

五、重大會計判斷、估計及假設不確定性之主要來源

管理階層依編製準則及金管會認可之國際會計準則第三十四號「期中財務報導」編製 本合併財務報告時,必須作出判斷、估計及假設,其將對會計政策之採用及資產、負債、 收益及費用之報導金額有所影響。實際結果可能與估計存有差異。

編製合併財務報告時,管理階層於採用合併公司會計政策時所作之重大判斷以及估計 不確定性之主要來源與民國一〇八年度合併財務報告附註五一致。

新冠病毒疫情爆發未使合併公司所作之會計估計受到重大影響,因此本期相關會計估 計假設及不確定性尚未具有重大調整之重大風險。

六、重要會計項目之說明

除下列所述外,本合併財務報告重要會計科目之說明與民國一〇八年度合併財務報告 尚無重大差異,相關資訊請參閱民國一〇八年度合併財務報告附註六。

(一)現金及約當現金

	 109.6.30	108.12.31	108.6.30
庫存現金、支票及活期存款	\$ 445,523	365,726	544,156
定期存款	 99,850	226,205	286,222
合併現金流量表所列之現金及			
約當現金	\$ 545,373	591,931	<u>830,378</u>

合併公司金融資產及負債之利率風險及敏感度分析之揭露,請詳附註六(二十)。

(二)透過其他綜合損益按公允價值衡量之金融資產-非流動

	109.6.30	108.12.31	108.6.30
透過其他綜合損益按公允價值衡			
量之權益工具:			
國內非上市(櫃)公司股票— 達諾光電	\$ <u>7,541</u>	7,429	8,507

1.透過其他綜合損益按公允價值衡量之權益工具投資

合併公司持有該等權益工具投資為長期策略性投資且非為交易目的所持有,故 已指定為透過其他綜合損益按公允價值衡量。

合併公司於民國一〇八年一月一日至六月三十日出售部分指定透過其他綜合損益按公允價值衡量之金融資產,累積處分損失計673千元,自其他權益移轉自保留盈餘。

合併公司民國一○九年一月一日至六月三十日未處分策略性投資,於該期間累積利益及損失未在權益內作任何移轉。

2.信用風險及市場風險資訊請詳附註六(二十)。

3.上述金融資產未有提供作質押擔保之情形。

(三)應收票據及應收帳款

	1	109.6.30	108.12.31	108.6.30
應收票據及帳款	\$	325,991	255,736	259,065
應收帳款一關係人		391	-	-
減:備抵損失		(3,155)	(2,464)	(2,509)
	\$	323,227	253,272	256,556

合併公司針對所有應收票據及應收帳款採用簡化作法估計預期信用損失,亦即使 用存續期間預期信用損失衡量,為此衡量目的,該等應收票據及應收帳款係按代表客 戶依據合約條款支付所有到期金額能力之共同信用風險特性予以分組,並已納入前瞻 性之資訊。合併公司民國一〇九年六月三十日、一〇八年十二月三十一日及六月三十 日應收票據及應收帳款之預期信用損失分析如下:

		109.6.30	
	應收帳款	加權平均預期	備抵存續期間
	帳面金額	信用损失率	預期信用損失
未逾期	\$ 326,274	1%	3,155
逾期1~90天	31	1%	-
逾期91~180天	77	1%	<u> </u>
	\$326,382		3,155
		108.12.31	
	應收帳款	加權平均預期	備抵存續期間
	帳面金額	信用損失率_	預期信用損失
未逾期	\$ 247,187	1%	2,374
逾期1~90天	8,549	1%	90
	\$ <u>255,736</u>		2,464
		108.6.30	
	應收帳款	加權平均預期	備抵存續期間
	帳面金額	信用损失率	預期信用損失
未逾期	\$ 259,032	1%	2,509
逾期1~90天	33	1%	
	\$ <u>259,065</u>		2,509

合併公司應收票據及應收帳款之備抵損失變動表如下:

	109年1月至6月	<u>108年1月至6月</u>
期初餘額	\$ 2,464	2,352
認列之減損損失	691	157
期末餘額	\$ <u>3,155</u>	2,509

上述金融資產均未有提供作質押擔保之情形。

(四)存

貨

	1	09.6.30	108.12.31	108.6.30	
原 料	\$	91,429	61,275	61,028	
在製品		116,550	66,574	50,686	
製成品及商品		179,811	103,825	136,547	
	\$	387,790	231,674	248,261	

合併公司民國一〇九年及一〇八年四月一日至六月三十日及一〇九年及一〇八年 一月一日至六月三十日因存貨沖減或回升至淨變現價值而認列存貨跌價損失(迴轉利 益)分別為(3,838)千元、893千元、(5,171)千元及1,507千元,並已認列為銷貨成本。

截至民國一〇九年六月三十日、一〇八年十二月三十一日及六月三十日止,合併公司之存貨均未有提供作質押擔保之情形。

(五)不動產、廠房及設備

合併公司不動產、廠房及設備之變動明細如下:

	土地	房屋 及建築	電腦及 儀器設備	辦公設備 及其他	未完工程及 待驗設備	總計
成本或認定成本:			,			
民國109年1月1日餘額	\$ 573,313	396,044	213,623	304,666	15,025	1,502,671
增 添	-	-	18,583	31,852	6,669	57,104
處 分	-	-	(11,695)	(33)	-	(11,728)
重分類	-	1,757	679	470	(1,757)	1,149
匯率變動之影響			(20)	(18)		(38)
民國109年6月30日餘額	\$ <u>573,313</u>	397,801	221,170	336,937	19,937	1,549,158
民國108年1月1日餘額	\$ 573,313	395,530	181,775	276,359	5,783	1,432,760
增 添	-	363	10,385	12,895	2,563	26,206
處 分	-	-	(2,028)	-	-	(2,028)
匯率變動之影響			20	17		37
民國108年6月30日餘額	\$ <u> 573,313</u>	395,893	190,152		8,346	1,456,975
折舊及減損損失:						
民國109年1月1日餘額	\$-	167,963	158,857	281,831	-	608,651
本期折舊	-	3,392	7,512	16,467	-	27,371
處 分	-	-	(11,635)	(33)) -	(11,668)
匯率變動之影響			(19)	(18))	(37)
民國109年6月30日餘額	\$ <u> </u>	171,355	<u> 154,715</u>	298,247	-	<u>624,317</u>
民國108年1月1日餘額	\$-	161,203	149,280	252,743	-	563,226
本期折舊	-	3,386	5,430	13,243	-	22,059
處 分	-	-	(2,001)	-	-	(2,001)
匯率變動之影響			19	16		35
民國108年6月30日餘額	\$ <u> - </u>	164,589	152,728	266,002		583,319
帳面價值:						
民國109年1月1日	\$ <u>573,313</u>	228,081	54,766	22,835	15,025	894,020
民國109年6月30日	\$ <u>573,313</u>	226,446	66,455	38,690	19,937	924,841
民國108年6月30日	\$ <u>573,313</u>	231,304	37,424	23,269	8,346	873,656
民國108年1月1日	\$	234,327		23,616		869,534

民國一〇九年六月三十日、一〇八年十二月三十一日及六月三十日止,合併公司 部分不動產、廠房及設備作為銀行借款額度擔保之明細,請詳附註八。

(六)使用權資產

合併公司承租房屋及建築之成本及折舊,其明細如下:

帳面價值:

民國109年1月1日 \$_____**8,788** 民國109年6月30日 \$<u>8,523</u> 民國108年6月30日 1,206

房屋及建築

合併公司使用權資產民國一〇九年及一〇八年一月一日至六月三十日提列之折舊 費用分別為1,697千元及1,584千元。

(七)無形資產

	•	則、著作 .商標權	電腦軟體 成 本	總計
帳面價值:				
民國109年1月1日	\$	63,853	18,182	82,035
民國109年6月30日	\$	<u>59,827</u>	13,967	73,794
民國108年6月30日	\$	67,901	15,362	83,263

合併公司無形資產於民國一〇九年及一〇八年一月一日至六月三十日間均無重大 增添、處分、減損之提列或迴轉之情形,本期攤銷金額請詳附註十二,其他相關資訊 請參閱民國一○八年度合併財務報告附註六(七)。

截至民國一〇九年六月三十日、一〇八年十二月三十一日及六月三十日止,合併 公司之無形資產均未有提供作質押擔保之情形。

(八)其他流動資產及其他非流動資產

合併公司其他流動資產及其他非流動資產明細如下:

	 109.6.30	108.12.31	108.6.30
預付款項	\$ 36,075	44,485	47,291
進項稅額、留抵稅額及其他	1,708	3,991	2,219
使用權資產	8,523	8,788	1,206
長期預付款項	9,531	9,807	9,274
存出保證金	 3,552	3,544	452
	\$ 59,389	70,615	60,442

(九)短期借款

合併公司短期借款之明細如下:

	1	09.6.30	108.12.31	108.6.30
信用借款	\$	65,000	100,000	100,300
擔保銀行借款		435,000	175,000	296,700
合 計	\$	500,000	275,000	397,000
尚未使用額度	\$	638,000	745,000	813,000
期末利率區間	(). <u>75~0.76%</u>	0.9%~1%	0.9%~1%

合併公司以資產設定抵押供銀行借款之擔保情形請詳附註八。

(十)租賃負債

合併公司租賃負債之帳面金額如下:

流動 非流動	109.6.30 \$	108.12.31 2,364 6,445	<u>108.6.30</u> <u>1,209</u>
認列於損益之金額如下:			
租賃負債之利息 費用	<u>108年4月至6月</u> 7		<u>108年1月至6月</u> <u>14</u>
短期租賃之費用 \$226	68	418	117
認列於現金流量表之金額如下:			
租賃之現金流出總額		109年1月至6月 \$2,152	<u>108年1月至6月</u> <u>1,710</u>

1.房屋及建築之租賃

合併公司民國一〇九年及一〇八年六月三十日承租房屋及建築作為辦公處所及 倉庫,租賃期間通常為一至三年,部份租賃包含在租賃期間屆滿時得延長與原合約 相同期間之選擇權。

2.其他租賃

合併公司承租車位及保管箱等之租賃期間為一年以內,該等租賃為短期租賃, 合併公司選擇適用豁免認列規定而不認列其相關使用權資產及租賃負債。

(十一)員工福利

1.確定福利計畫

因前一財務年度報導日後未發生重大市場波動、重大縮減、清償或其他重大一 次性事項,故合併公司採用民國一〇八年及一〇七年十二月三十一日精算決定之退 休金成本衡量及揭露期中期間之退休金成本。

合併公司民國一〇九年及一〇八年四月一日至六月三十日及一〇九年及一〇八 年一月一日至六月三十日認列為損益之費用分別為84千元、97千元、167千元及198 千元,列報於合併綜合損益表之營業費用項下。

2.確定提撥計畫

合併公司民國一〇九年及一〇八年四月一日至六月三十日及一〇九年及一〇八 年一月一日至六月三十日確定提撥退休金辦法下之退休金費用分別為4,742千元、 4,524千元、9,528千元及9,035千元,業已依法提撥。

- (十二)所得稅
 - 1.所得税費用
 - (1)合併公司民國一〇九年及一〇八年四月一日至六月三十日及一〇九年及一〇八年 一月一日至六月三十日所得稅費用分別為17,589千元、9,631千元、28,164千元及 14,196千元。
 - (2)合併公司民國一〇九年及一〇八年一月一日至六月三十日無直接認列於權益及其 他綜合損益之所得稅費用。

2.所得税核定情形

本公司及其他列入合併主體之中華民國境內子公司之營利事業所得稅結算申報 均已奉稽徵機關核定至民國一〇六年度。

(十三)資本及其他權益

除下列所述外,合併公司於民國一〇九年及一〇八年一月一日至六月三十日之資 本及其他權益無重大變動,相關資訊請詳民國一〇八年度合併財務報告附註六(十 五)。

1.普通股之發行

民國一〇九年六月三十日、一〇八年十二月三十一日及六月三十日,本公司額 定股本均為1,230,000千元,每股面額10元,均為123,000千股。前述額定股本均包含 可供員工認股權憑證認購股份1,500萬股,已發行普通股股份分別為90,783千股、 90,318千股及90,559千股。所有已發行股份之股款均已收取。

本公司民國一〇九年一月一日至六月三十日因員工限制型股票已辦妥法定登記 程序,發行新股500千股,以面額發行,總金額為5,000千元,增資基準日為民國一 〇九年一月一日。民國一〇八年一月一日至六月三十日則無此情形。

2.資本公積

本公司資本公積餘額內容如下:

	1	109.6.30	108.12.31	108.6.30
發行股票溢價	\$	214,691	219,180	219,180
員工認股權		1,004	1,004	1,004
限制權利員工新股		30,359	36,531	26,130
	\$	246,054	256,715	246,314

本公司依公司章程規定,授權董事會以三分之二以上董事之出席,及出席董事 過半數之決議,將資本公積之全部或一部分,以發放現金之方式為之,並報告股東 會。

本公司民國一〇九年三月十三日經董事會決議以資本公積配發現金4,489千元 (每股0.05元),相關資訊可至公開資訊觀測站查詢之。

3.保留盈餘及盈餘分配

依本公司民國一〇九年六月十二日經股東會決議通過修訂後之公司章程規定, 年度總決算如有盈餘,應先提繳稅款,彌補累積虧損,次提列百分之十為法定盈餘 公積,但法定盈餘公積已達資本總額時,不在此限。再依法令或主管機關規定提撥 或迴轉特別盈餘公積,如尚有盈餘,併同期初未分配盈餘,由董事會依本公司股利 政策擬具盈餘分派案,以發行新股方式為之時,應提請股東會決議後分派之。

本公司股利政策係依據營運規劃、投資計劃、資本預算及內外部環境變化等因 素由董事會訂定。本公司所營事業係屬半導體產業且目前處於營運成長階段,分派 股利時,主要係考量未來擴展營運規模及現金流量之需求,股東紅利之分派得以現 金或股票方式發放,其中現金股利不得低於當年度分配股東紅利總額之百分之十。 於當年度無盈餘分派,或雖有盈餘但盈餘數額遠低於公司前一年度實際分派之盈 餘,或依公司財務、業務及經營面等因素之考量,得將公積全部或部分依法令或主 管機關規定分派。

本公司分別於民國一〇九年三月十三日經董事會決議及民國一〇八年六月十八 日經股東常會決議民國一〇八年度及一〇七年度盈餘分配案,有關分派股利情形如 下:

	108年度				107年度	
	配股率((元)	金	額	配股率(元)	金額
分派予普通股業主之股利:						-
現金股利	\$	1.95 \$	17	7 <u>5,069</u>	2.36	211,879

民國一〇八年度及一〇七年度盈餘分配情形,相關資訊可至公開資訊觀測站 等管道查詢之。

(十四)股份基礎給付

除下列所述外,合併公司於民國一〇九年及一〇八年一月一日至六月三十日間股份基礎給付無重大變動,相關資訊請參閱民國一〇八年度合併財務報告附註六(十六)。

截至民國一〇九年及一〇八年六月三十日止,員工未賺得酬勞餘額分別為14,313 千元及6,715千元。民國一〇九年及一〇八年一月一日至六月三十日合併公司認列酬勞 成本分別為6,059千元及3,509千元。

(十五)每股盈餘

1.基本每股盈餘

合併公司民國一〇九年及一〇八年一月一日至六月三十日基本每股盈餘係以歸 屬於本公司普通股權益持有人之淨利及普通股加權平均流通在外股數為基礎計算 之,相關計算如下:

	109年4月至6月	108年4月至6月	109年1月至6月	108年1月至6月
歸屬於本公司普通	· · · · · · · · · · · · · · · · · · ·			
股權益持有人之				
淨利	\$ <u>117,065</u>	57,228	182,906	83,916
普通股加權平均流				
通在外股數(千				
股)	89,779	89,779	89,779	89,779
基本每股盈餘(元)	\$1.30	0.64	2.04	0.93
2.稀釋每股盈餘				
	109年4月至6月	108年4月至6月	109年1月至6月	108年1月至6月
歸屬於本公司普通				
股權益持有人之				
淨利	\$ <u>117,065</u>	57,228	<u> 182,906 </u>	83,916
普通股加權平均流				
通在外股數(千				
股)	89,779	89,779	89,779	89,779
未既得之限制員工				
權利新股	144	498	608	498
員工酬勞估列視為				
全數發放股票之				
影響	(392)	343	875	789
普通股加權平均流				
通在外股數(千				
股)	89,531	<u>90,62</u> 0	<u>91,262</u>	91,066
稀釋每股盈餘(元)	\$ <u>1.31</u>	0.63	2.00	0.92
於計質限制員	工權利新股及員	工紅利或酬馨仕	列視為全數發放	股重之稀釋於果

於計算限制員工權利新股及員工紅利或酬勞估列視為全數發放股票之稀釋效果 時,其公允價值係以本公司報導日之市場報價為基礎。

(十六)客户合約之收入

1.收入之細分

	109	年4月至6月	108年4月至6月	109年1月至6月	108年1月至6月
主要地區市場:		-			
臺灣	\$	443,428	272,447	782,519	510,598
中 國		232,012	159,754	403,681	295,805
美 國		22,629	20,111	40,644	35,712
其他國家		15,045	13,355	25,382	28,257
	\$	713,114	465,667	1,252,226	870,372
主要產品:					
USB控制晶片	\$	699,989	456,997	1,229,260	859,129
其 他		13,125	8,670	22,966	11,243
	\$	713,114	465,667	1,252,226	870,372

2.合約餘額

		109.6.30	108.12.31	108.6.30
應收票據及帳款(含關係人)	\$	326,382	255,736	259,065
減:備抵損失	_	(3,155)	(2,464)	(2,509)
合 計	\$_	323,227	253,272	256,556
合約負債	\$_	11,732	9,998	8,931

應收帳款及其減損之揭露請詳附註六(三)。

民國一〇九年及一〇八年一月一日合約負債期初餘額於民國一〇九年及一〇八 年一月一日至六月三十日認列為收入之金額分別為2,954千元及55千元。

合約負債主要係因銷售合約而預收款項所產生,合併公司將於產品交付予客戶 時轉列收入。民國一〇九年及一〇八年一月一日至六月三十日合約負債之變動主要 係源自合併公司移轉商品或勞務予客戶而滿足履約義務之時點與客戶付款時點之差 異。

(十七)員工及董事、監察人酬勞

依本公司公司章程規定,年度如有獲利,應提撥不低於5%為員工酬勞及不高於 5%為董監事酬勞。但公司尚有累積虧損時,應預先保留彌補數額。前項員工酬勞發給 股票或現金之對象,得包括符合一定條件之控制或從屬公司員工,該一定條件授權董 事會訂定之。

本公司民國一〇九年及一〇八年四月一日至六月三十日及一〇九年及一〇八年一 月一日至六月三十日員工酬勞提列金額分別為15,186千元、7,686千元、23,808千元及 11,335千元,董事及監察人酬勞提列金額分別為4,556千元、2,306千元、7,142千元及 3,401千元,係以本公司該段期間之稅前淨利扣除員工及董事、監察人酬勞前之金額乘 上本公司章程所訂之員工酬勞及董事及監察人酬勞分派成數為估計基礎,並列報為該 段期間之營業費用。若次年度實際分派金額與估列數有差異時,則依會計估計變動處 理,並將該差異認列為次年度損益。如董事會決議採股票發放員工酬勞,股票酬勞之 股數計算基礎係依據董事會決議前一日之普通股收盤價計算。

本公司民國一〇八年及一〇七年度員工酬勞提列金額分別為26,575千元及31,253 千元,董事及監察人酬勞提列金額分別為7,972千元及9,376千元,與實際分派情形並 無差異,相關資訊可至公開資訊觀測站查詢。

(十八)利息收入及其他收入

合併公司民國一○九年及一○八年四月一日至六月三十日及一○九年及一○八年 一月一日至六月三十日之其他收入明細如下:

銀行存款利息	<u>109年4月至6月</u>	<u>108年4月至6月</u>	<u>109年1月至6月</u>	<u>108年1月至6月</u>
	\$ <u>947</u>	<u>1,935</u>	2,406	
租金收入	<u>109年4月至6月</u>	<u>108年4月至6月</u>	<u>109年1月至6月</u>	<u>108年1月至6月</u>
	\$315	348	643	721
其他收入	77	292	130	421
	\$ <u>392</u>	<u>640</u>	773	<u> </u>

(十九)其他利益及損失

合併公司民國一〇九年及一〇八年四月一日至六月三十日及一〇九年及一〇八年 一月一日至六月三十日之其他利益及損失明細如下:

		109年4月3	至 <u>6月</u>	108年4月至6月	109年1月至6月	108年1月至6月
外幣乡	え換(損)ま	<u>á</u> \$	(6,505)	4,318	(3,273)	7,556
淨客	頁					
其	他	<u> </u>	(683)	(611)	(1,376)	(1,088)
		\$	<u>(7,188</u>)	3,707	(4,649)	<u> </u>

(廿十)金融工具

1.信用風險

除下列所述外,合併公司金融工具之公允價值及因金融工具而暴露於信用風險、流動性風險及市場風險之情形無重大變動,相關資訊請詳民國一〇八年度合併 財務報告附註六(廿二)。

合併公司於民國一〇九年六月三十日、一〇八年十二月三十一日及六月三十日
合併公司之應收帳款總額來自前五大銷貨客戶之佔比分別為68%、61%及68%。

2.流動性風險

下表為金融負債合約到期日分析,包含估計利息但不包含淨額協議之影響:

	枘	長面金額	合 約 現金流量	1年以內	2~3年	4年以上
109年6月30日			<u></u>			
非衍生金融負債						
短期借款	\$	500,000	503,356	503,356	-	-
應付票據及帳款		240,378	240,378	240,378	-	-
應付費用		27,883	27,883	27,883	-	-
其他流動負債		15,288	15,288	15,288	-	-
租賃負債	_	8,566	8,751	3,089	2,387	3,275
	\$_	792,115		<u></u>	2,387	3,275
108年12月31日	_					
非衍生金融負債						
短期借款	\$	275,000	277,561	277,561	-	-
應付票據及帳款		169,833	169,833	169,833	-	-
應付費用		28,551	28,551	28,551	-	-
其他流動負債		13,576	13,576	13,576	-	-
租賃負債		8,809	9,043	2,467	4,509	2,067
長期應付款項	_	9,249	9,249	<u> </u>	9,249	
	\$_	505,018	507,813	<u>491,988</u>	13,758	2,067
108年6月30日						
非衍生金融負債						
短期借款	\$	397,000	400,211	400,211	-	-
應付票據及帳款		156,880	156,880	156,880	-	-
應付股利		211,879	211,879	211,879	-	-
應付費用		53,657	53,657	53,657	-	-
其他流動負債		12,620	12,620	12,620	-	-
租賃負債		1,209	1,214	1,214	-	-
長期應付款項		18,498	18,498		18,498	
	\$_	851,743	854,959	836,461	18,498	-

合併公司並不預期到期日分析之現金流量發生時點會顯著提早,或實際金額會 有顯著不同。

3.市場風險

(1)匯率風險之暴險

A.合併公司暴露於重大外幣匯率風險之金融資產及負債如下:

		109.6.30			108.12.31			108.6.30	
	外幣	匯率	台幣	外幣	匯率	台幣	外幣	_ 匯率 _	台幣
金融資產									
貨幣性項目									
美 金	\$ 18,198	29.630	539,213	15,891	29.980	476,413	12,896	31.060	400,550
人民幣	2,970	4.191	12,448	2,854	4.305	12,286	2,899	4.521	13,107
金融負債									
貨幣性項目									
美 金	5,187	29.630	153,688	4,176	29.980	125,219	4,181	31.060	129,862

B.敏感性分析

合併公司貨幣性項目之匯率風險主要來自於以外幣計價之現金及約當現 金、應收帳款及其他應收款、應付帳款及其他應付款等,於換算時產生外幣兌 換損益。於民國一〇九年及一〇八年六月三十日當新台幣相對上述外幣貶值或 升值1%,而其他所有因素維持不變之情況下,民國一〇九年及一〇八年一月一 日至六月三十日之稅前淨利將分別增加或減少3,980千元及2,838千元。兩期分 析係採用相同基礎。

C.貨幣性項目之兌換損益

合併公司貨幣性項目之兌換損益(含已實現及未實現)換算為功能性貨幣之 金額,以及核算至母公司功能性貨幣新台幣之匯率資訊如下:

	109年1月	至6月	108年1月	月至6月
	兌換損益	平均匯率	兌換損益	平均匯率
新台幣	\$ <u>(3,273</u>)	1	7,556	1

(2)利率風險

合併公司之金融資產及金融負債利率暴險於本附註之流動性風險管理中說 明。

合併公司於報導日有關附息金融工具之利率概述如下:

			帳面金額	
]	109.6.30	108.12.31	108.6.30
固定利率工具:				
金融資產	\$	218,370	256,185	286,222
金融負債		(500,000)	(175,000)	(397,000)
	\$	(281,630)	81,185	(110,778)

			帳面金額	
	1	.09.6.30	108.12.31	108.6.30
變動利率工具:				
金融資產	\$	444,926	365,553	543,856
金融負債		-	(100,000)	
	\$	444,926	265,553	543,856

合併公司係依報導日變動利率工具之利率暴險進行敏感度分析,若利率增加 或減少一碼,在所有其他因素維持不變之情況下,合併公司於民國一〇九年度及 一〇八年一月一日至六月三十日之稅前淨利將分別增加或減少556千元及680千 元。

另,合併公司固定利率工具之金融資產係採以攤銷後成本衡量,報導日市場 利率變動對損益並無影響,故不擬揭露公允價值變動之敏感性分析。

4.公允價值

(1)金融工具之種類及公允價值

合併公司透過損益按公允價值衡量之金融資產及透過其他綜合損益按公允價 值衡量之金融資產係以重複性為基礎按公允價值衡量。各種類金融資產及金融負 債之帳面金額及公允價值(包括公允價值等級資訊,但非按公允價值衡量金融工 具之帳面金額為公允價值之合理近似值者,及租賃負債,依規定無須揭露公允價 值資訊)列示如下:

				109.6.30		
				公允	價值	
	帳	面金額	第一級	第二級	第三級	合計
透過其他綜合損益按公允價值						
衡量之金融資產						
權益投資	\$	7,541			7,541	7,541
按攤銷後成本衡量之金融資產						
現金及約當現金	\$	545,373				
應收票據及應收帳款		323,227				
其他金融資產-流動		118,812				
	\$	<u>987,412</u>				
按攤銷後成本衡量之金融負債						
長短期銀行借款	\$	500,000				
應付票據及應付帳款		240,378				
租賃負債		8,566				
其他金融負債		205,603				
	\$	954,547				

			108.12.31		
	مىرى بە مەر		公允		
透過其他綜合損益按公允價值	<u>帳面金額</u>	第一級	第二級	第三級	_合計
透過共他标合俱益按公九俱值 衡量之金融資產					
權益投資	\$ <u>7,429</u>			7,429	7,429
按攤銷後成本衡量之金融資產					
現金及約當現金	\$ 591,931				
應收票據及應收帳款	253,272				
其他金融資產-流動					
	\$ 875,498				
按攤銷後成本衡量之金融負債					
長短期銀行借款	\$ 275,000				
應付票據及應付帳款	169,833				
租賃負債	8,809				
其他金融負債	219,928				
長期應付款項	9,249				
	\$ <u>682,819</u>				
			108.6.30		
			公允	價值	
	帳面金額	第一級	第二級	第三級	合計
透過其他綜合損益按公允價值					
衡量之金融資產	~ ~ ~ ~ ~ ~			0 - 0 -	
權益投資	\$ <u>8,507</u>			<u> </u>	8,50'
按攤銷後成本衡量之金融資產					
現金及約當現金	\$ 830,378				
應收票據及帳款	256,556				
其他金融資產-流動	265				
	\$ <u>1,087,199</u>				
按攤銷後成本衡量之金融負債					
長短期銀行借款	\$ 397,000				
應付票據及帳款	156,880				
租賃負債	1,209				
	100 0 11				
其他金融負債	420,341				
其他金融負債 應付費用	420,341				

(2)按公允價值衡量金融工具之公允價值評價技術

金融工具如有活絡市場公開報價時,則以活絡市場之公開報價為公允價值。 主要交易所及櫃檯買賣中心公告之市價,皆屬上市(櫃)權益工具及有活絡市場公 開報價之公允價值之基礎。

若能及時且經常自交易所、經紀商、承銷商、產業公會、訂價服務機構或主 管機關取得金融工具之公開報價,且該價格代表實際且經常發生之公平市場交易 者,則該金融工具有活絡市場公開報價。如上述條件並未達成,則該市場視為不 活絡。一般而言,買賣價差甚大、買賣價差顯著增加或交易量甚少,皆為不活絡 市場之指標。

合併公司所持有之金融工具依其決定公允價值所採用之評價來源區分如下:

- 具活絡市場之金融工具:包括上市(櫃)公司股票及基金受益憑證等係
 具標準條款與條件並於活絡市場交易之金融資產,其公允價值係分別參照市場報價決定。
- 無活絡市場之金融工具:公允價值係以評價技術或參考交易對手報價取得。透過評價技術所取得之公允價值可參照其他實質上條件及特性相似之金融工具之現時公允價值、現金流量折現法或以其他評價技術,包括以資產負債表日可取得之市場資訊運用模型計算而得。

合併公司持有之金融工具,其中無公開報價之權益工具屬無活絡市場者,其 公允價值係使用淨資產價值法評估其公允價值。

(3)合併公司公允價值衡量屬第三級者,係無活絡市場公開報價之權益投資之金融資產,其變動如下:

	109年4月至6月	108年4月至6月	109年1月至6月	108年1月至6月
期初餘額	\$ 5,415	8,507	7,429	8,653
加:依公允				
價值評價並				
認列於其他				
綜合損益	2,126	-	112	-
滅:本期出				
售成本轉出		<u> </u>		(146)
期末餘額	\$ <u>7,541</u>	8,507	7,541	8,507

民國一〇九年及一〇八年一月一日至六月三十日並無任何公允價值等級移轉 之情形。

(4)重大不可觀察輸入值(第三等級)之公允價值衡量之量化資訊

合併公司公允價值衡量歸類為第三等級主要有透過損益及其他綜合損益按公 允價值衡量之金融資產-權益證券投資。

無活絡市場之權益工具投資,其公允價值具有複數重大不可觀察輸入值,且 其重大不可觀察輸入值因彼此獨立,故不存在相互關聯性。相關重大不可觀察輸 入值之量化資訊列表如下:

			エノマー・マードロット
		重大不可	輸入值與公允
項目	評價技術	觀察輸入值	價值關係
透過其他綜合	可類比上市上	·缺乏市場流通性折	·缺乏市場流通性
損益按公允價	櫃公司法	價(109.6.30、	折價愈高,公允
值衡量之金融		108.12.31及108.6.30	價值愈低
資產一無活絡		皆為20%)	
市場之權益工		• 股價淨值比	·乘數愈高,公允
具投資		(109.6.30 \	價值愈高
		108.12.31及108.6.30	
		分別為1.96、1.76及	
		1.65)	
		,	

重大不可觀察

(5)對第三等級之公允價值衡量,公允價值對合理可能替代假設之敏感度分析 合併公司對金融工具之公允價值衡量係屬合理,惟若使用不同之評價模型或 評價參數可能導致評價之結果不同。針對分類為第三等級之金融工具,若評價參 數變動,則對本期損益或其他綜合損益之影響如下:

	向上或下		遪動反應於 合損益
		有利變動	不利變動
流動性折價	10%	943	(943)
股權淨值比	5%	377	(377)
流動性折價	10%	928	(928)
股權淨值比	5%	371	(371)
流動性折價	10%	1,031	(1,031)
股權淨值比	5%	412	(412)
	流動性折價 股權淨值比 流動權淨值比 流動性折價	輸入值變動流動性折價10%股權淨值比5%流動性折價10%流動性折價10%	輸入值 向上或下 變動 其他綜 有利變動 流動性折價 10% 943 股權淨值比 5% 377 流動性折價 10% 928 股權淨值比 5% 371 流動性折價 10% 1,031

合併公司有利及不利變動係指公允價值之波動,而公允價值係根據不同程度 之不可觀察之投入參數,以評價技術計算而得。若金融工具之公允價值受一個以 上輸入值之所影響,上表僅反應單一輸入值變動所產生之影響,並不將輸入值間 之相關性及變異性納入考慮。

(廿一)財務風險管理

合併公司財務風險管理目標及政策與民國一○八年度合併財務報告附註六(廿三) 所揭露者無重大變動。

(廿二)資本管理

合併公司資本管理目標、政策及程序與民國一〇八年度合併財務報告所揭露者一 致;另作為資本管理之項目之彙總量化資料與民國一〇八年年度合併財務報告所揭露 者亦無重大變動。相關資訊請詳民國一〇八年度合併財務報告附註六(廿四)。

(廿三)非現金交易之投資及籌資活動

合併公司於民國一〇九年及一〇八年一月一日至六月三十日之非現金交易投資及 籌資活動如下:

1.以租賃方式取得使用權資產,請詳附註六(六)。

2.來自籌資活動之負債之調節如下表:

				非現金	
		109.1.1	現金流量	之變動	109.6.30
短期借款	\$	275,000	225,000	-	500,000
租賃負債	_	8,809	(1,674)	1,431	8,566
來自籌資活動之負債總額	\$_	283,809	223,326	1,431	<u> </u>
				非現金	
		108.1.1	現金流量	之變動	108.6.30
長期借款	\$	196,229	(196,229)	-	-
長期借款 短期借款	\$			-	- 397,000
	\$	196,229	(196,229)	- 438	_
短期借款	\$ 	196,229 497,000	(196,229) (100,000)	-	397,000

七、關係人交易

(一)關係人名稱及關係

於本合併財務報告之涵蓋期間內與合併公司有交易之關係人如下:

關係人名稱	與合併公司之關係
太欣半導體股份有限公司	其董事長與本公司董事長相同

(二)主要管理階層人員交易

主要管理階層人員報酬包括:

	109	年4月至6月	108年4月至6月	109年1月至6月	108年1月至6月
短期員工福利	\$	7,020	3,913	14,067	11,575
退職後福利		76	75	152	148
股份基礎給付		1,847	<u> </u>	3,695	
	\$	8,943	3,988	<u> 17,914</u>	11,723

有關股份基礎給付之說明請詳附註六(十四)。

(三)其他關係人交易

1.銷售商品予關係人

本公司對關係人之重大銷售金額及其未結清餘額如下:

		銷	<u>貨</u>		應	收關係人款	項
	109年4月至6月	108年4月至6月	109年1月至6月	108年1月至6月	109.6.30	108.12.31	108.6.30
其他關係人	\$ <u>372</u>		372		391		

合併公司銷售予關係人之銷貨條件則與一般銷售價格無顯著不同。

八、質押之資產

合併公司提供抵押擔保之資產帳面價值明細如下:

資產名稱	抵押擔保標的	 109.6.30	108.12.31	108.6.30
土地	銀行借款額度	\$ 444,890	324,800	540,556
建築物	銀行借款額度	141,041	68,627	136,173
定期存款(帳列於 其他金融資產- 流動)	進貨信用額度擔保	118,520	29,980	-
存出保證金	海關先放後稅額度 擔保	 3,000	3,000	
		\$ 707,451	426,407	676,729

九、重大或有負債及未認列之合約承諾

截至民國一〇九年六月三十日、一〇八年十二月三十一日及六月三十日止,合併公司 重大承諾及或有事項明細如下:

- (一)合併公司因申請借款額度而開立之保證票據分別為966,704千元、1,150,000千元及 1,110,000千元。
- (二)合併公司因簽訂軟體維護合約,未來於合約期間使用勞務應支付之金額分別為7,565千元、5,522千元及15,798千元。
- (三)合併公司與同業簽訂共同設計及產銷合約,約定銷售產品時須提撥銷貨收入及銷售毛利之一定比率作為支付使用IC之權利金費用。

(四)合併公司因購買設備及裝修辦公室之已簽約尚未屆期之金額分別為19,266千元、4,858 千元及11,033千元。

十、重大之災害損失:無。

十一、重大之期後事項:無。

十二、其 他

合併公司員工福利、折舊、折耗及攤銷費用功能別彙總如下:

功 能 別	1(109年4月至6月			108年4月至6月			
	屬於營業	屬於營業	合計	屬於營業	屬於營業	合計		
性質別	成本者	費用者		成本者	費用者			
員工福利費用								
薪資費用	-	135,350	135,350	-	112,592	112,592		
勞健保費用	-	8,122	8,122	-	7,730	7,730		
退休金費用	-	4,826	4,826	-	4,621	4,621		
其他員工福利費用	-	3,529	3,529	-	2,961	2,961		
折舊費用	8,735	6,763	15,498	6,553	5,401	11,954		
攤銷費用	-	4,792	4,792	-	4,797	4,797		

功能別	10	19年1月至6月		108年1月至6月			
性質別	屬於營業 成本者	屬於營業 費 用 者	合計	屬於營業 成 本 者	屬於營業 費 用 者	合計	
員工福利費用							
薪資費用	-	264,963	264,963	-	224,045	224,045	
勞健保費用	-	16,288	16,288	-	15,857	15,857	
退休金費用	-	9,695	9,695	-	9,233	9,233	
其他員工福利費用	-	6,493	6,493	-	5,721	5,721	
折舊費用	15,764	13,304	29,068	12,830	10,813	23,643	
攤銷費用	-	9,536	9,536		9,862	9,862	

十三、附註揭露事項

(一)重大交易事項相關資訊

民國一〇九年一月一日至六月三十日合併公司依證券發行人財務報告編製準則之 規定,應再揭露之重大交易事項相關資訊如下:

1.資金貸與他人:無。

2.為他人背書保證:無。

持有之	有價證券	與有價證券	帳 列		期		末	
公司	種類及名稱	發行人之關係	科目	股數/千單位	帳面金額	持股比率%	公允價值	備註
	股票:					-		
本公司	達諾光電(股)公司	以透過其他綜合損	透過其他綜合損益按公允價值	2,900	\$ 7,541	6.23 %	7,541	
		益按公允價值衡量	衡量之權益工具一非流動				ý	ļ
		之被投資公司		1				
"	Syndiant Inc.	以指定為透過損益	指定為透過損益按公允價值衡	130	-	0.84 %	-	
		按公允价值衡量之	量之金融資產一非流動					
		被投資公司		1 1				
"	綠星電子(股)公司	"	//	22	-	0.13 %	-	
,,	思銳生醫(股)公司	"	"	250		17.46 %	-	
"	心筑生智(版)公可	"	"	250		17.40 70	-	
					\$ <u>7,541</u>			

3.期末持有有價證券情形(不包含投資子公司、關聯企業及合資權益部分):

4.累積買進或賣出同一有價證券之金額達新台幣三億元或實收資本額百分之二十以上者:無。

5.取得不動產之金額達新台幣三億元或實收資本額百分之二十以上:無。

6.處分不動產之金額達新台幣三億元或實收資本額百分之二十以上者:無。

7.與關係人進、銷貨之金額達新台幣一億元或實收資本額百分之二十以上者:無。

8.應收關係人款項達新台幣一億元或實收資本額百分之二十以上者:無。

9.從事衍生工具交易:無。

10.母子公司間業務關係及重要交易(金額大於一千萬元以上者)往來情形:

			與交易人	交易往来情形				
編號 (註一)	交易人名稱	交易往来對象	之關係 (註二)	科目	金額	交易條件	佔合併總營收或 總資產之比率	
0	本公司	博惟	1	應收帳款	21,043	月結90天	0.86%	
0 0	本公司 本公司	博惟 GLA	1 1	銷貨收入 勞務費	25,844 11,731	″ 視GLA資金需求支付	2.06% 0.94%	

註一、編號之填寫方式如下:

1.0代表母公司。

2.子公司依公司別由阿拉伯數字1開始依序編號。

註二、與交易人之關係種類標示如下:

1.母公司對子公司。 2.子公司對母公司。

3.子公司對子公司。

(二)轉投資事業相關資訊:

民國一〇九年一月一日至六月三十日合併公司之轉投資事業資訊如下(不包含大陸被投資公司):

投資公司	被投資	所在	主要營	原始投	資金額		期末持有		被投資公司	本期認列之	
名稱	公司名稱	地區	業項目	本期期末	去年年底	股數 (千股)	比率 (註3)	帳面金額	本期損益	投資損益	備註
本公司	GLA	USA	IC設計	30,085	30,085	40,000	100 %	15,429	663	674	註1
本公司	Eclat	薩摩亞	轉投資	118,386	118,386	1,800	100 %	7,482	(3,174)	(3,174)	註1
本公司	崴懋科技	台灣	IC銷售	89,901	89,901	1,729	88.32 %	6,739	(73)	(65)	註1,2
本公司	博惟科技	台灣	IC銷售	190,550	190,550	1,000	100 %	14,861	2,740	2,740	註1

(註1)左列長期股權投資於編製合併財務報告時業已沖銷。

(註2)帳面價值係以扣除累計減損後列計。

(註3)係為本公司直接/間接持股比例。

(三)大陸投資資訊:

1.轉投資大陸地區之事業相關資訊:

大陸被投資	主要營業	實收	投資	本期期初自	本期	医出或	本期期末自	被投資	本公司直接	本期認	期末投	截至本期
				台灣匯出累	收回投	資金額	台灣匯出累	公司	或間接投資	列投资	資帳面	止已匯回
公司名稱	項目	資本額	方式	積投資金額	匯出	收回	積投資金額	本期损益	之持股比例	損益	價值	投資收益
伊克雷股份有	從事商品或服	-	註	-	-	-	-	註	註	-	-	-
限公司一深圳	務之促銷及各				ŀ							
代表處	類推廣服務											

註:係透過轉投資公司Eclat Holding Ltd.設立大陸地區代表處,以拓展大陸市場。

2.轉投資大陸地區限額:

本期期末累計自台灣匯出	經濟部投審會核准	依經濟部投審會規定
赴大陸地區投資金額	投資金額	赴大陸地區投資限額
-		865,610

3.重大交易事項:無。

(四)主要股東資訊:

主要股東名稱	股份	持有股數	持股比例
秦曼平		5,477,815	6.03 %

- 註:(1)本表主要股東資訊係由集保公司以每季底最後一個營業日,計算股東持有 公司已完成無實體登錄交付(含庫藏股)之普通股及特別股合計達百分之五 以上資料。至於公司財務報告所記載股本與公司實際已完成無實體登錄交 付股數,可能因編製計算基礎不同或有差異。
 - (2)上開資料如屬股東將持股交付信託,係以受託人開立信託專戶之委託人個別分戶揭示。至於股東依據證券交易法令辦理持股超過百分之十之內部人股權申報,其持股包括本人持股加計其交付信託且對信託財產具有運用決定權股份等,有關內部人股權申報資料請參閱公開資訊觀測站。

十四、部門資訊

合併公司主要業務為積體電路及半導體元件之設計與銷售,合併公司之主要營運決策 者依據整體營運結果作為評估績效之基礎,依此,合併公司係屬單一營運部門,民國一〇 九年及一〇八年一月一日至六月三十日營運部門資訊與合併財務報告資訊一致。